



**PROGRAMA DE  
INTEGRACIÓN**

Coordinación Académica

**UACM**

Universidad Autónoma  
de la Ciudad de México

*Nada humano me es ajeno*

9:41 PM

# **Algunas preguntas frecuentes**

hechas por  
estudiantes  
de nuevo ingreso  
y sus respuestas.

---




# **¿ Me puedo cambiar de carrera, turno o plantel ?**



**No durante el primer semestre.**

En cada semestre hay un periodo establecido para solicitar cambio de carrera, turno o plantel, desde el Sistema de Estudiantes. Consulta cada periodo en el calendario oficial.

Si se aprueba algún cambio, será válido a partir del siguiente semestre respecto al semestre en el que se hizo la solicitud.







# **¿Los talleres del Programa de Integración son obligatorios?**

No son obligatorios,  
pero sí necesarios.

**D**urante el primer semestre, el Programa de Integración imparte para todos los estudiantes de nuevo ingreso los talleres de:

- Identidad, Conocimiento y Aprendizaje (ICA), en el que se introduce el proyecto educativo de la UACM y se desarrollan estrategias y habilidades de aprendizaje indispensables para integrarse como estudiante al mismo;
- Expresión Oral y Escrita (TEOyE), donde se fortalecen habilidades de lenguaje y pensamiento;
- Matemáticas (TM), para reforzar conocimientos y habilidades de pensamiento matemático.

Para los estudiantes de carreras adscritas al Colegio de Ciencias y Humanidades o al Colegio de Ciencia y Tecnología también se imparte un taller de introducción a los campos disciplinares del colegio correspondiente.

Puedes leer más al respecto de los talleres y los propósitos del Programa de Integración ingresando a su página web, a través de la siguiente liga:

<https://programadeintegracion.uacm.edu.mx>

En la misma página puedes consultar quienes son los responsables del Programa de Integración en cada plantel y cómo contactarlos; además de encontrar avisos importantes y recursos.



9:41 PM

Como parte del proceso de ingreso a la UACM, te solicitamos presentar una evaluación diagnóstica de lecto-escritura y otra de matemáticas.

Estas evaluaciones le sirven a los profesores y a la Institución para identificar y atender necesidades generales y específicas de los estudiantes al ingresar a la universidad.

---




# ¿Dónde puedo consultar lo que voy a aprender en cada taller del Programa de Integración?

Lo que vas a aprender o trabajar en cada taller -su programa- está publicado en la página del Programa de Integración


<https://programadeintegracion.uacm.edu.mx/>,  
en la sección de “Talleres y programas”.

Al inicio de los talleres las y los profesores deben informarte cómo se va a trabajar y a evaluar cada taller.





**¿Es necesario  
hacer las  
evaluaciones  
diagnósticas  
institucionales?**



**| Sí.**

# ¿Cómo se realizarán las evaluaciones diagnósticas?

**E**n el tablón que aparecerá al ingresar a tu correo institucional por la página <https://isi.uacm.edu.mx/> (no a través de una aplicación de teléfono celular), podrás consultar las fechas e indicaciones para realizar las evaluaciones diagnósticas institucionales.

Ahí mismo aparecerán las fechas e indicaciones para conocer tus resultados.

Si tienes alguna discapacidad que te dificulte realizarlas, escribe al siguiente correo para poder auxiliarte:

[programa.integracion@uacm.edu.mx](mailto:programa.integracion@uacm.edu.mx)



# ¿Puedo contar con una cuenta de correo institucional?

Sí. Es indispensable que la generes y uses ya que es el medio oficial de comunicación institucional. Para ello ingresa a:

<https://isi.uacm.edu.mx/>

e introduce tu usuario y contraseña.

9:41 PM

**S**i no has generado tu cuenta elige la opción “No tengo cuenta de correo institucional” y sigue el procedimiento indicado.

Si no recuerdas tu usuario y/o contraseña elige la opción “No recuerdo mi contraseña” y sigue el procedimiento indicado.

Si sigues sin poder ingresar a tu correo después de intentar los procedimientos anteriores, escribe al correo:

**[mesa.ayuda@uacm.edu.mx](mailto:mesa.ayuda@uacm.edu.mx)**

para recibir apoyo.



# **¿Cómo ingreso al Sistema de Estudiantes?**

Ingresa a

<https://isi.uacm.edu.mx/>

con tu usuario y contraseña de correo institucional. Elige “Menú”, “Aplicaciones” y “Sistema de Estudiantes”.



# ¿Cómo me inscribo y/o elijo bloque horario de los talleres?

**E**n el tablón que aparecerá al ingresar a tu correo institucional por la página <https://isi.uacm.edu.mx/> (no a través de una aplicación de teléfono celular), aparecerán las fechas e indicaciones para que puedas elegir un bloque horario. Este bloque comprende el horario de los tres o cuatro talleres que te corresponde llevar en el primer semestre según tu carrera.

9:41 PM

Al seguir el procedimiento indicado, aparecerán los bloques disponibles para elegir tomando en cuenta tu carrera, plantel, turno y cupo.

Puedes escribir a

**[programa.integracion@uacm.edu.mx](mailto:programa.integracion@uacm.edu.mx)**

para resolver cualquier duda al respecto.



# ¿Habrá alguna actividad de bienvenida?

En el tablón que aparecerá al ingresar a tu correo institucional por la página <https://isi.uacm.edu.mx/> (no a través de una aplicación de teléfono celular), aparecerán las fechas e indicaciones de las actividades de bienvenida para los estudiantes de cada plantel.



# ¿Puedo contar con algún seguro médico?

Sí, puedes darlo de alta desde el tablón que verás al ingresar a tu correo institucional por la página <https://isi.uacm.edu.mx/> (no a través de una aplicación de teléfono celular).

Si ya cuentas con otro seguro y deseas mantenerlo, sólo requieres no dar de alta el seguro que te ofrece la Universidad.

# ¿Puedo pedir una beca?

No durante el primer semestre. Consulta la página de la Coordinación de Servicios **<https://portalweb.uacm.edu.mx/uacm/cse/Inicio.aspx>**

para que conozcas con qué apoyos puedes contar y sus requisitos.

Si tienes más dudas puedes escribir al correo de la Coordinación de Servicios Estudiantiles


**[cse@uacm.edu.mx](mailto:cse@uacm.edu.mx)**

o acudir a su oficina en cada plantel.



# ¿Puedo tener una constancia de inscripción?

Sí, puedes hacerlo ingresando al Sistema de Estudiantes por el vínculo <https://isi.uacm.edu.mx> con tu usuario y contraseña de correo institucional, eligiendo “Menú”, “Aplicaciones”, “Sistema de Estudiantes”, “Registro Escolar” y “Trámites”




# ¿Las y los profesores pueden cambiar el horario y aula de mis clases?

No sin previo aviso y autorización de la Coordinación de tu plantel. Los horarios y aulas están asignados de forma que no afecten las actividades de otros grupos. Si tienes algún problema al respecto, acude a la Coordinación de tu plantel.

# ¿Puedo tomar algunos de mis cursos en línea?

No, los cursos en la UACM son presenciales, a menos que se comunique un cambio a través de los canales institucionales por cuestiones como una emergencia sanitaria.



# ¿Hay asistentes o ayudantes de profesor en la UACM?

No, en la UACM la única persona responsable de cada grupo es la profesora asignada o el profesor asignado. Si no se presenta o si se presenta otra persona puedes acudir a la Coordinación de tu plantel para reportarlo.

# **¿Qué puedo hacer si tengo algún problema de maltrato o violencia con compañeros, profesores, personal administrativo o personal técnico y manual?**

**P**uedes acercarte a la Coordinación de tu plantel o escribir al correo de la Defensoría de los Derechos Universitarios [defensoria@uacm.edu.mx](mailto:defensoria@uacm.edu.mx) para que te orienten.





# UACM

Universidad Autónoma  
de la Ciudad de México

*Nada humano me es ajeno*



Diseño: César García "*Santino*"